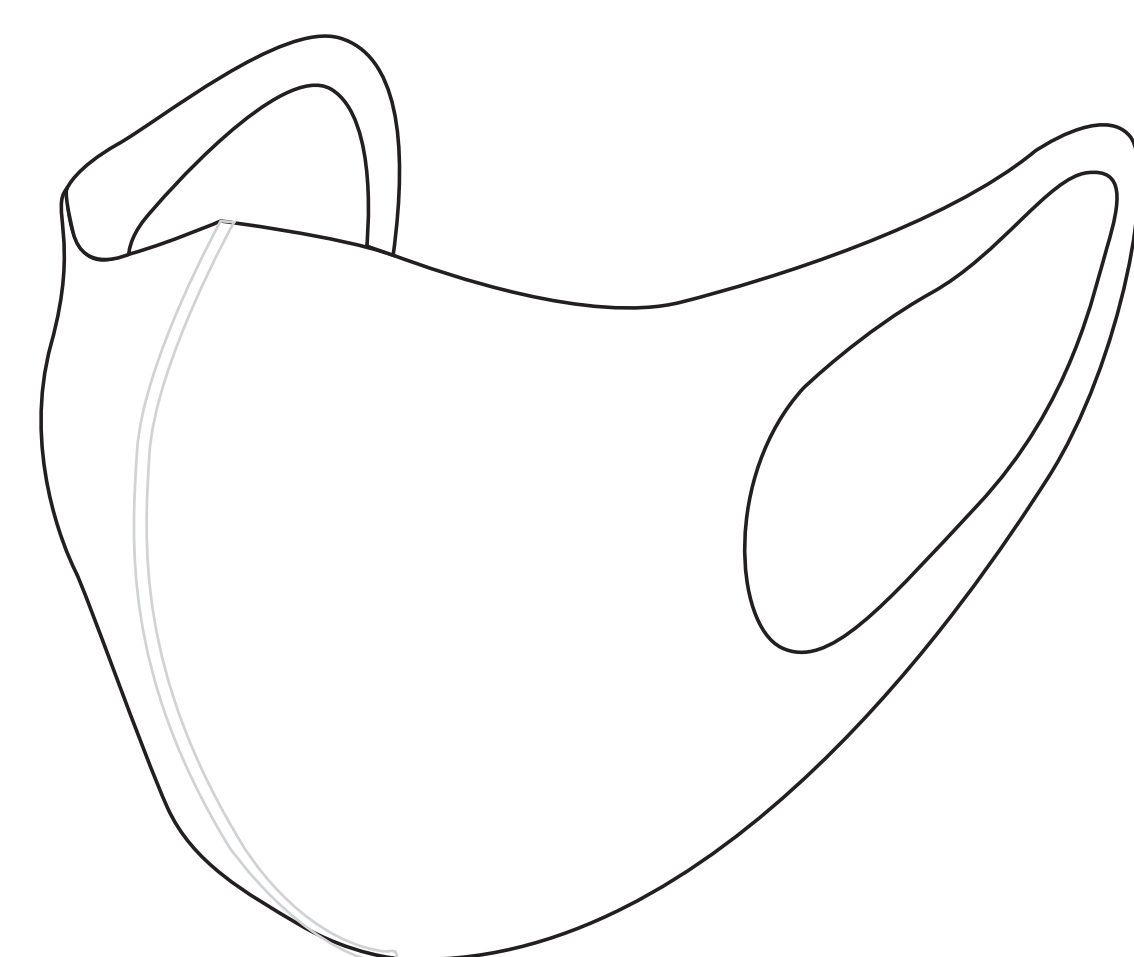


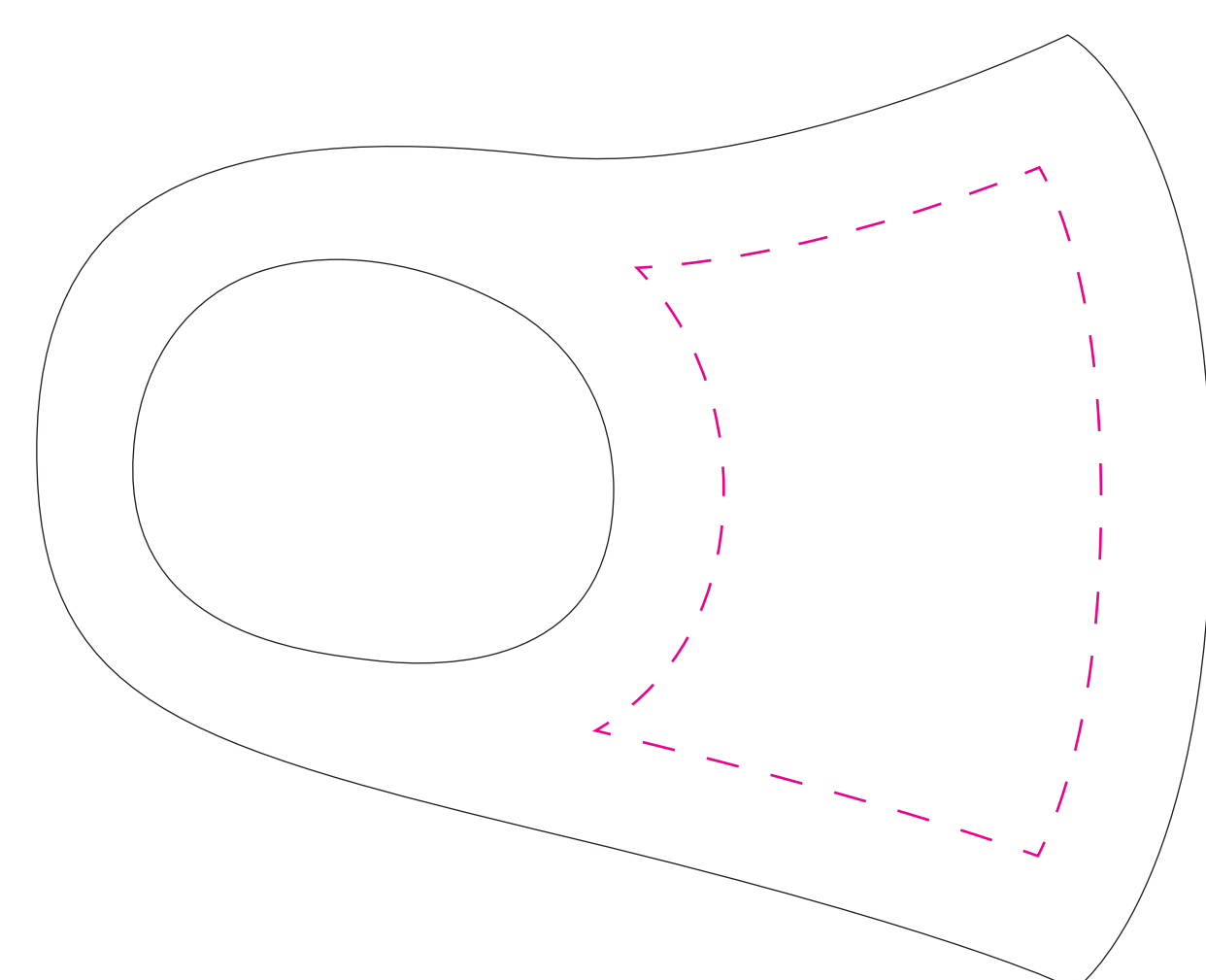
**M020004**

## 名入れ用水着素材マスク

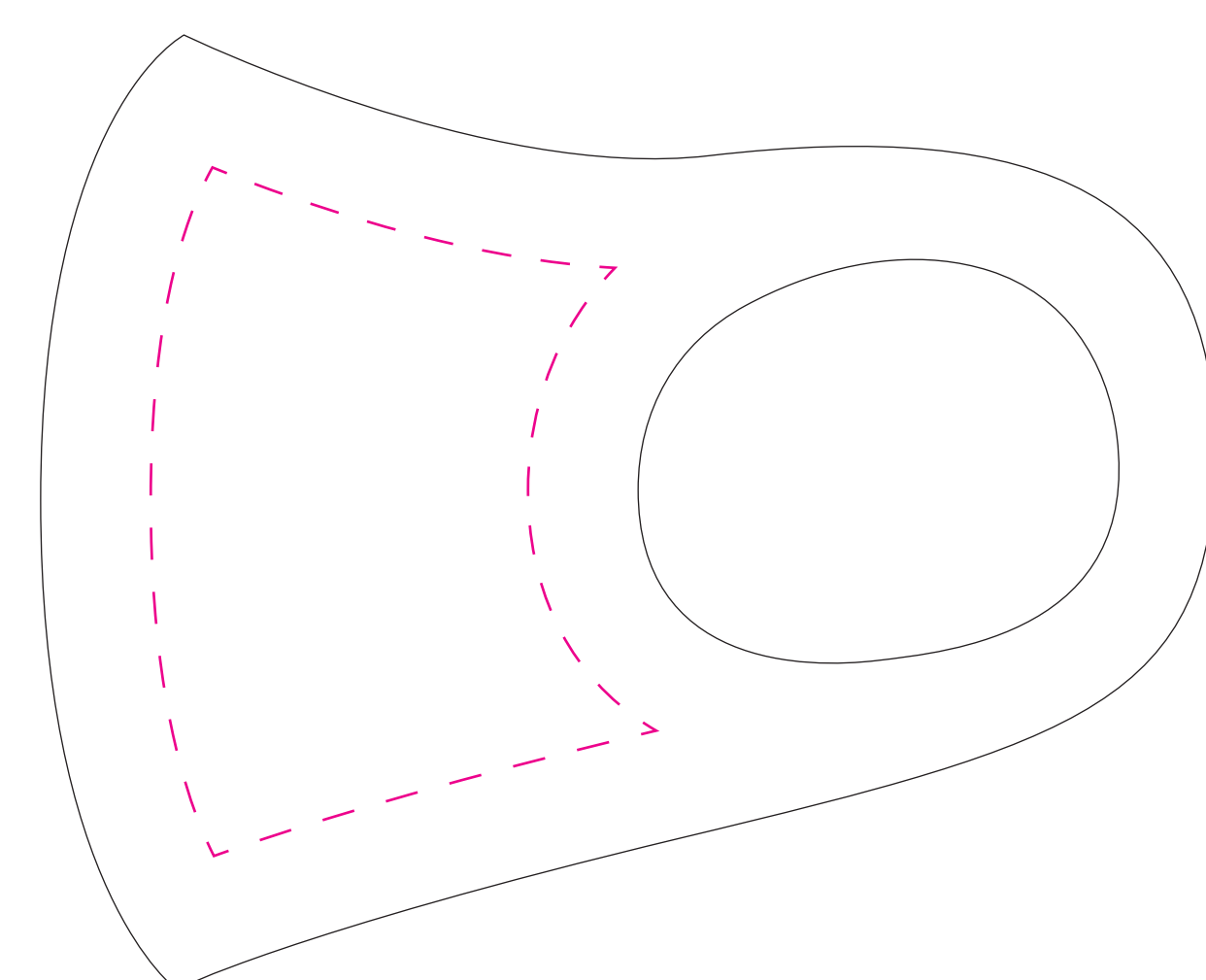
仕上がりイメージ




左生地



右生地



版下



50mm 角以内

※ご入稿頂く際、以下の点にご注意願います。  
※**実寸サイズ**で作成してください。

- ① **Illustrator**のパス(ベクター)データ、**CMYKモード**にて作成してください。
- ② データは**一番外側の線まで**作成してください。
- ③ ロゴやキャラクター等を**安全圏内にデザイン**してください。
- ④ **線の太さ0.5mm以上**が必要です。  
細かすぎるデザインは、デザインの再現性が低くなりますので予めご了承ください。
- ⑤ **フォント(文字)**は**アウトライン(図形化)**してください。  
**ブラシやパターンも拡張(図形化)**してください。(重たくなりすぎる場合などとはご相談ください。)
- ⑥ 色指示を**PANTONE (solid coated)**や**DIC (カラーガイド\_1・2・3・4・5・6)**にてご指示ください。  
(白や黒、金、銀などの場合は、そのまま記入してください。)
- ⑦ 入稿時にデータ内容**確認用のjpgかpdfデータ**をつけてください。  
(圧縮せず、メール等にも直接添付してください。)
- ⑧ **Illustrator、cs4以下**にて保存してください。

※オーバープリントの設定を行うと  
意図しない印刷結果になる場合があるので、  
使用しないでください。  
(オーバープリント設定は、データチェックの対象外となります。)

※**確認用のjpgやpdfは、仕上がりラインが入ったもの**にしてください。